
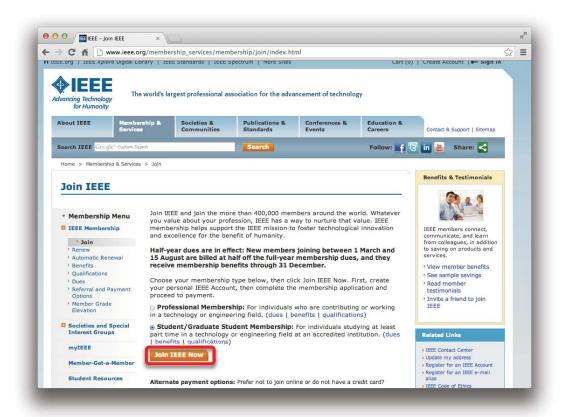
IEEE および IEEE SMC Society への入会方法 (学生会員)

- 1 http://www.ieee.org にアクセスする。
- 2 右側の Join/Renew IEEE or a Society の中の Join ボタンをクリックする。



3 会員種別を選択

学生会員ならば、Student/Graduate Student Membership を選択して、Join IEEE Now ボタンをクリックする。



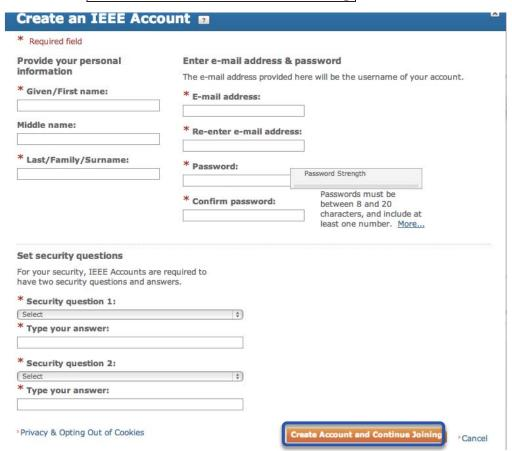
4 IEEE Account によるログイン

IEEE への入会に際して、まず、IEEE Account を作成してください。 既に、アカウントを作成済みで IEEE メンバになっている方は、下図の赤枠からログインし、 手順9に進んでください.



5 アカウント情報を入力する。

以下の空欄に入力を行う(各項目の説明については以下の図に続く表を参考にしてください)。 入力が終了した後は、Create Account & Continue Joining をクリックする



項目	説明	項目入力例	
(*は入力必須項目)			
*Given / First Name	名	Taro	
Middle Name	ミドルネーム		
*Last/Family/Surname	姓	Hiroshima	
*E-mail address	Eメールアドレス	abcde@ieee.org	
*Re-enter e-mail address	上記で入力した E メールアドレスを再度入力	abcde@ieee.org	
*Password	8~20 文字で入力(少なくとも一文字は数字	*****	
	を含むことが条件)		
*Confirm Password	上記で入力したパスワードを再度入力	*****	
*Security question 1	任意で選択	What city were you born in?	
(2についても同様です。)	ユーザーネームとパスワードを忘れた際に使		
	用します。		
*Type your answer	上記質問の答えを入力	Hiroshima	

6 Contact Information の入力

各項目を以下の表を参考に入力し、Saveをクリックしてください。

IEEE regional assignment. You can provide additional addresses and telephone numbers to your profile once your membership is established. * Address type:

Home

Work

University/College

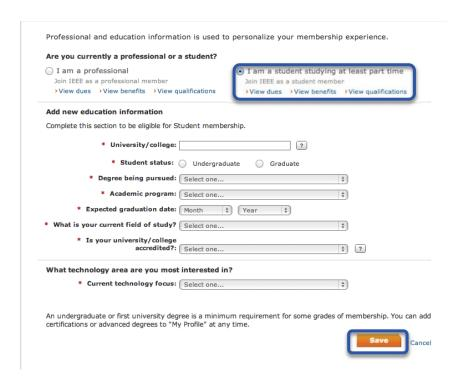
Other Remaining characters: 40 * Name: ? * Country: Japan 4 Organization/dept name: * Address: * City/Locality: State/Province/Territory: Select State/Prov \$ ZIP/Postal code: Telephone number: Home \$ (Include '+' and country code. Example: +1

Your primary address will only be used for membership mailings, subscriptions, and

項目	説明	項目入力例	
(*は入力必須項目)			
*Address Type	住所の種類。これから入力をする住所	-	
	の種別を選び、チェックボックスをオ		
	ン		
*Name	郵送物の宛名を 40 文字で記載する。	Taro Hiroshima	
*Country	国	Japan	
*Address	住所の一行目。	1-2-3	
(Line 1)	※郵便物発送の届け先にもなります。		
	IEEE profile に住所を追加する場合		
	は、登録完了後に"My Account"へお進		
	み下さい。		
(Line 2)	住所の二行目。	$\triangle\triangle\triangle$	
	※Address Line 1に書ききれない場		
	合に入力		
(Line 3)	住所の三行目。	○○○-ku	
	※Address Line 2に書ききれない場		
	合に入力		
*City/Location	都市	Hiroshima	
State/Province/Territory	県名を選択	Hiroshima	
ZIP/Postal Code	郵便番号	123-4567	
Telephone number	電話番号を入力し、その横に電話種別	国番号(日本は+81)から入力します。	
	(Home, Mobile, etc.) を選択します	<例>082-123-4567 の場合	
		+81-82-123-4567	

7 Professional and education Information


学歴に関する項目を入力する。まず、最初にパートタイムを含む学生(I am a studying at least part time)をラジオボタンによって選択し、その他の項目を引き続き入力する。



項目	説明	項目入力例		
(*は入力必須項目)				
Add new education Information	Add new education Information			
*University/college	大学(高専)名を入力する。	Hiroshima SMC		
		University		
*Student status	学部生 (Undergraduate) か大学院生 (Graduate) かを	Graduate		
	選択			
*Degree being pursued	現在の課程の卒業(修了)時に取得できる学位を入力	Master of		
	する。	engineering		
*Academic Program	課程で専攻しているコースを選択する。	Computer science		
*Expected graduation date	卒業見込み日	March, 2014		
*What is your current field of	現在の専門分野を選択する.	Computer		
study?		Sciences and		
		Information		
		Technologies		
What technology area are you	現在の技術分野において最も興味がある分野を選択す	Communication,		
most interested in?	る.	Networking and		
*Current technology focus		Broadcasting		

8 SMC への入会

SMC に入会するには、まず、左下の画面において「Systems, Man, and Cybernetics」をクリックする。そうすると、右下の画面の上にある Add selected Item(s) ボタンをクリックする。







9 追加情報

入会する理由を一つ以上選択する。(もしくは、Other で記入することもできる。)

Additional Information	
* Why are you joining?	
Your interest in membership is vital to achieve with your membership. Checl	o the organization. Please tell us what you hope t k all that apply.
Remain technically current / obtai Enhance my career opportunities Expand my professional network Connect me with local IEEE activit Learn more about IEEE humanita Discounts on products and service Other:	ties rian programs

10 IEEE を知ったきっかけの選択と会費支払い手続きの開始

IEEE を知ったきっかけを選択する。また、今回の入会が他の会員からの紹介であれば、その会員の名前と会員番号を入力する。

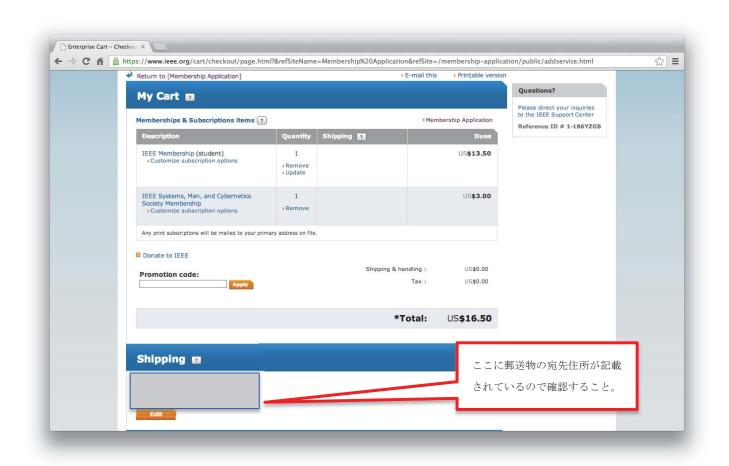
また、全ての入力を完了し、会費支払い手続きを開始する場合は、Proceed to checkout ボタンをクリックする。



11 支払い項目と郵送先の確認

今回の例では、支払い項目は2つで、それぞれ、IEEE 学生年会費が US\$27、SMC 学生年会費が US\$6 となっています。

※ 但し、3月1日から8月15日の間に新たに会員となる場合は、IEEE 学生年会費と SMC 学生年会費が半額になります(下図は上記期間で作成した例のため、IEEE 学生年会費 が US\$13.5、SMC 学生年会費が\$3 となっています)。



Payment			
Credit card informa * Required fields	ntion		
* Credit card:	Select Card Ty	ype (‡)	
* Credit card number:			
* Expiration date:	Select N 🗘	Select Y (\$)	
Security code:	2		
* Name on card:			
Description:			
	(e.g. My corpor My personal car		
Store this card	0		
future			
purchases?:	_		
Make this my primary card:	This card will designated a primary card purchases m through IEEE	as your d for nade	
Credit card billing a	ddress		
Use address on S	elect Address	*	
me:	22		
* Choose your 🗍	OR apan	(0)	
country:	арап	(*)	
* Address:			
*			
City/Locality:			
State: S	elect C (\$)		
Zip/Postal code:		į.	
Submit payment	ber and H		Save Cancel

項目	説明	項目入力例
(*は入力必須項目)		
*Credit Card Information		
*Credit card	クレジットカードのタイプを選択する	Visa、MasterCard など
Credit card number	クレジットカード番号を入力する。	-
*Expiration date	クレジットカードの有効期限を月/年の順番で入力する。	2014年1月の例) 01/14
Security code	セキュリティーコードを入力する。	123
	カードの裏面等に記載されている。詳しくはクレジットカード会社の	(カードによっては桁数が違う
	サイト等で確認してください。	場合もあります)
*Name on Card	カードに記載されている氏名を入力します。	SMC HIROSHIMA
Description	自由記述です。覚え書きなどの記述を入力するなどに使用ください。	いつも使うカード。
Store this card for future	今後、IEEE のサイトでの支払いのために今回入力したクレジットカー	記憶させたいならば、チェック
purchases?	ド情報を記憶させることもできます。	ボックスをクリックする。
Make this my primary card	(複数のカード情報を記憶させる場合、) このカードを支払いのデフォ	支払いのデフォルトカードにし
	ルトカードにすることができる。	たい場合は、チェックボックス
		をクリックする。
Credit card billing Address(クレシ	ジットカードの登録住所の入力)	
Use address on file	過去に入力した住所から選択することができる。	
	リストから選択しない場合は、下のフィールドに新たに入力する。	_
Choose your country	国を選択	Japan
Address	住所を入力	
City/Locality	都市	Hiroshima
State	県名を入力	Hiroshima
Zip/Postal Code	郵便番号を入力	123-4567